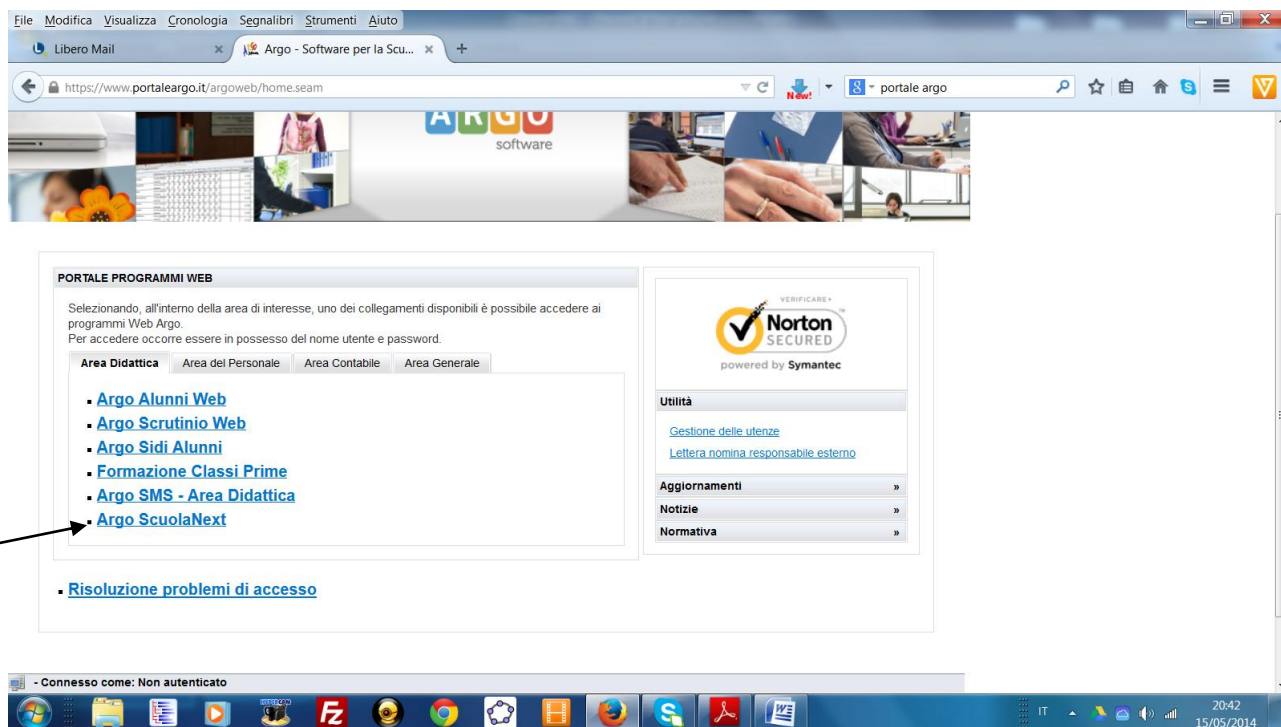


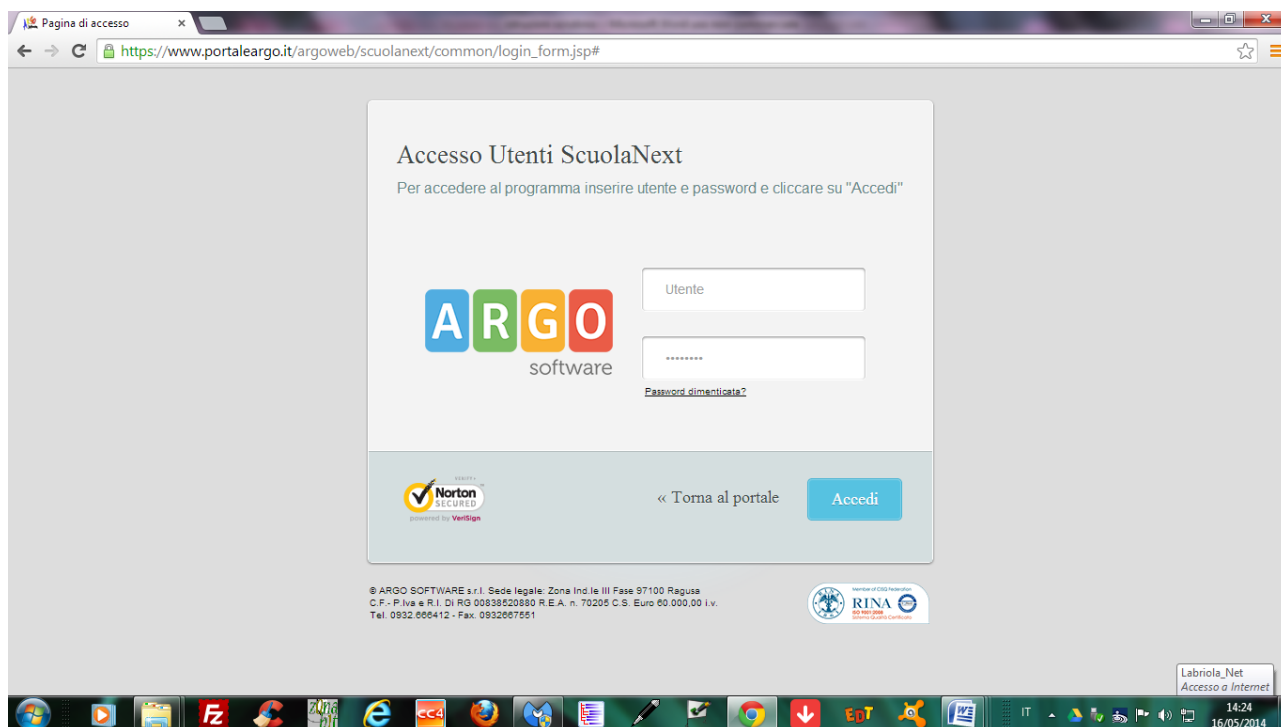
# MANUALE RIPRESA SCRUTINIO DIRIGENTE/COORDINATORE

Andare sul sito <https://www.portaleargo.it/>

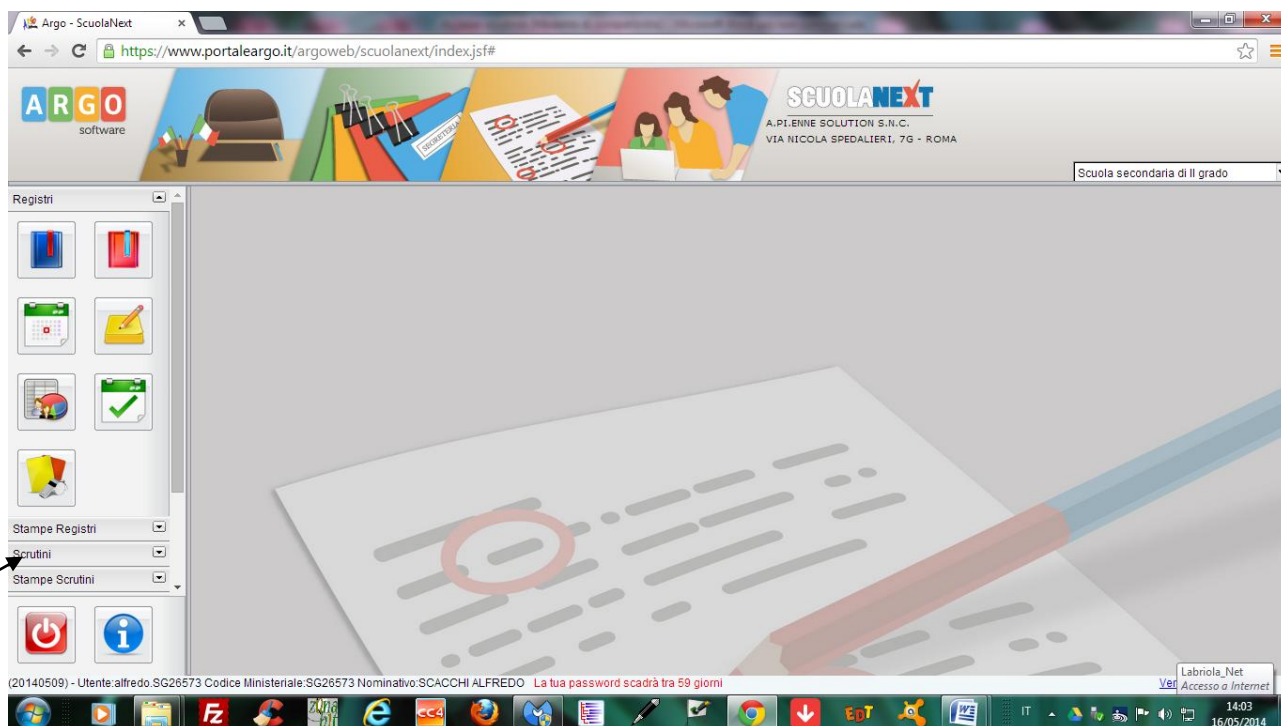
Sul menu di sinistra fare click su Argo ScuolaNext (vedi indicazione in figura)



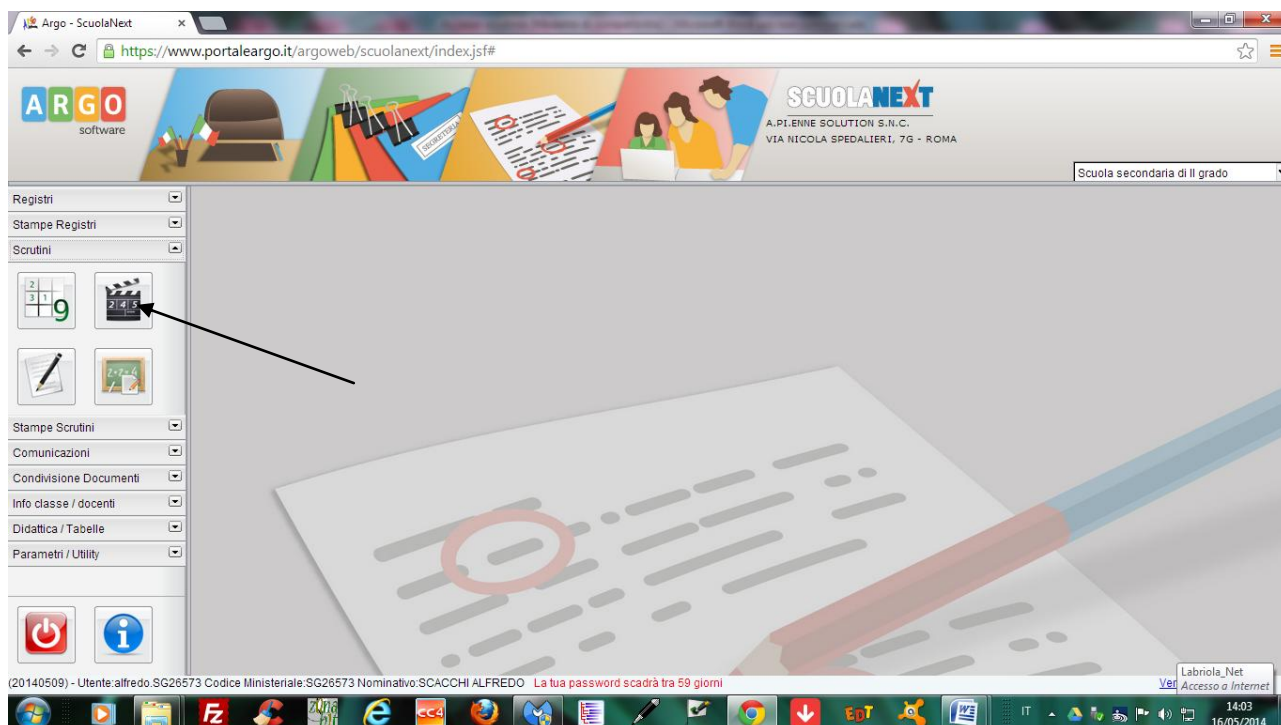
Si accede alla pagina in cui bisogna inserire le proprie credenziali (nome e password)




Nella schermata generale cliccare su **Scrutini**

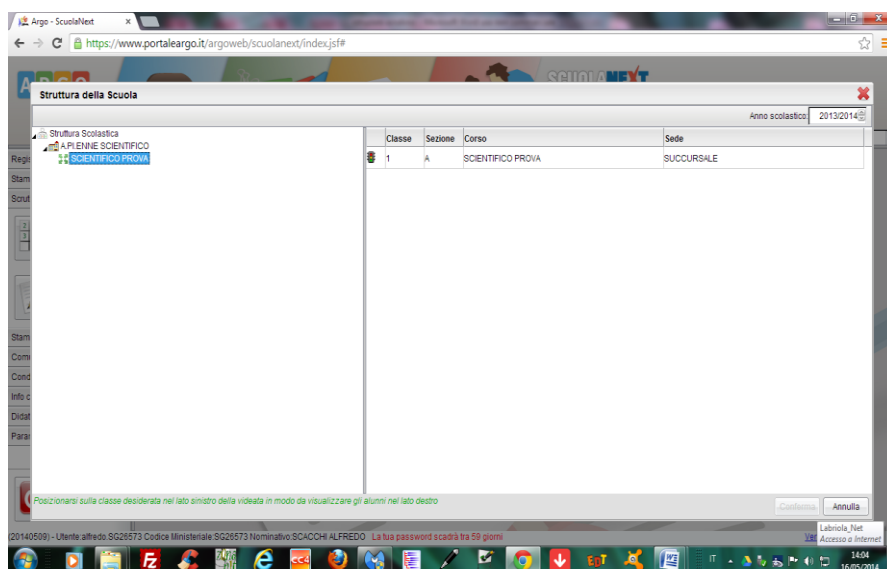


Nel menu contestuale alla sezione scrutini, cliccare sul pulsante indicato in figura



Dopo aver fatto click sul pulsante , si apre la finestra sotto riportata: sulla sinistra compare il corso di studio e sulla destra le classi relative al corso. Cliccare sulla classe interessata e fare click sul tasto “conferma” in basso a destra (per il profilo “coordinatore” verranno visualizzate solo le classi di competenza, con una diversa icona per le classi in cui si è coordinatori).

**NB: accertarsi di selezionare (in alto a destra) l'anno scolastico 2014/2015**



Dopo aver cliccato sul tasto “conferma” apparirà il tabellone per l’inserimento delle valutazioni. Se, al contrario, appare il messaggio “operazione impossibile, scrutinio in corso” vuol dire che, al termine dello scrutinio finale, i voti non sono stati bloccati. In tal caso, entrare con il profilo coordinatore o dirigente sullo scrutinio finale e bloccare i voti.

Ripresa dello Scrutinio

Classe:

4A CLASSICO

Periodo:

SCRUTINIO FINALE

Per caricare i voti per singolo alunno, cliccare sul nome dell'alunno.

Per caricare i voti per materia, cliccare sul codice materia riportato in cima alle colonne








Alunno	Data Nasc.	ITALI		LAT		MATEM		INGLE		EDF		COMPO		Credito	Integ.	Media Matem.	Media	Esito
		P	V	P	V	P	V	P	V	P	V	P	V					
<div></div> <div>BIANCHI LAURA</div>	02/11/2000	6	6	5	5	6	6	6	6	6	6	6	6			5.83	5.83	SO
	Assenze		4															
<div></div> <div>LUTTAZI ANTONELLA</div>	21/00/1994	6	6	6	6	6	6	5	5	6	6	5	5			5.67	5.67	SO
	Assenze		0															
<div></div> <div>ROSSI MARCO</div>	28/01/2014	5	5	7	7	7	7	5	5	6	6	6	6			6.00	6.00	SO
	Assenze		2															
<div></div> <div>VERDI CHIARA</div>	08/08/1997	7	7	5	5	6	6	6	6	6	6	6	6			6.00	6.00	SO
	Assenze		1															
<div></div> <div>VERDI LUCA</div>	30/11/2005	7	7	6	6	6	6	5	5	6	6	6	6			6.00	6.00	SO
	Assenze		0															

E' possibile accedere alla procedura per l'inserimento delle valutazioni operando per alunno o per materia.

**NB: verranno visualizzati solamente gli alunni che hanno un esito sospeso.**

Cliccando sull'alunno, si può procedere all'inserimento delle valutazioni per tutte le materie per l'alunno selezionato

**BIANCHI LAURA**

Materia	Voto	Assenze	Giudizio Sintetico
ITALIANO	6	4	
LATINO	5	0	
MATEMATICA	6	0	
LINGUA INGLESE	6	0	
ED. FISICA	6	0	
COMPORTAMENTO	6	0	

Credito  Integ.   
 Media Matern.  Ricalcola Media  = Esito





Da questa schermata si può modificare il voto (la valutazione di giugno non verrà modificata e rimarrà in memoria), inserire il credito, cliccare su “ricalcola” per aggiornare la media e, infine, modificare l’esito sospeso nella casella “Esito”.

Al termine dell’operazione, cliccare sul pulsante “Salva”.

Cliccando sul codice della materia, si aprirà la schermata per modificare i voti della materia selezionata, per tutti gli alunni della classe con esito sospeso.

**NB: per il profilo Dirigente e Coordinatore, è preferibile l’inserimento per alunno in quanto permette, in un’unica schermata, l’inserimento della media, del credito e dell’esito finale.**

**ITALIANO**

Alunno

Alunno	Data Nascita	Proposta	Voto	Assenze	Giudizio Sintetico
BIANCHI LAURA	02/11/2000	6	6	4	
LUTTAZI ANTONELLA	21/08/1994	6	6	0	
ROSSI MARCO	28/01/2014	5	5	2	
VERDI CHIARA	08/08/1997	7	7	1	
VERDI LUCA	30/11/2005	7	7	0	

A questo punto, inserire il voto nella casella “voto” e cliccare sul pulsante “salva”.

**La colonna “Proposta” riporta il voto che è stato assegnato durante lo scrutinio di giugno, che verrà mantenuto in memoria.**



Per inserire le valutazioni di un'altra materia, bisogna fare click sul pulsante collocato a sinistra sulla barra degli strumenti e ripetere lo stesso iter.

Al termine delle operazioni, tornando sul tabellone principale, è possibile accedere alla procedura di generazione dei verbali.

Terminato lo scrutinio, cliccare sul pulsante “riporta esito e media nelle schede annuali” al fine di aggiornare i dati sulla procedura Alunni Web (vedi figura)

**Ripresa dello Scrutinio**

Classe: 4A ( Riporta Esito e Media nelle Schede Annuali ) Periodo: SCRUTINIO FINALE

*Per caricare i voti per singolo alunno, cliccare sul nome dell'alunno. Per caricare i voti per materia, cliccare sul codice materia riportato in cima alle colonne*

Alunno	Data Nasc.	ITALI		LAT		MATEM		INGLE		EDF		COMPO		Credito	Integ.	Media Matem.	Media	Esito
		P	V	P	V	P	V	P	V	P	V	P	V					
BIANCHI LAURA	02/11/2000	6	6	5	5	6	6	6	6	6	6	6	6			5.83	5.83	SO
	Assenze		4															
LUTTAZI ANTONELLA	21/08/1994	6	6	6	6	6	6	5	5	6	6	5	5			5.67	5.67	SO
	Assenze		0															
ROSSI MARCO	28/01/2014	5	5	7	7	7	7	5	5	6	6	6	6			6.00	6.00	SO
	Assenze		2															
VERDI CHIARA	08/08/1997	7	7	5	5	6	6	6	6	6	6	6	6			6.00	6.00	SO
	Assenze		1															
VERDI LUCA	30/11/2005	7	7	6	6	6	6	5	5	6	6	6	6			6.00	6.00	SO
	Assenze		0															

Per ulteriori informazioni, si rimanda al manuale completo scaricabile dal pulsante



Al termine dell'attività, per disattivare la propria sessione, fare click sul pulsante

